

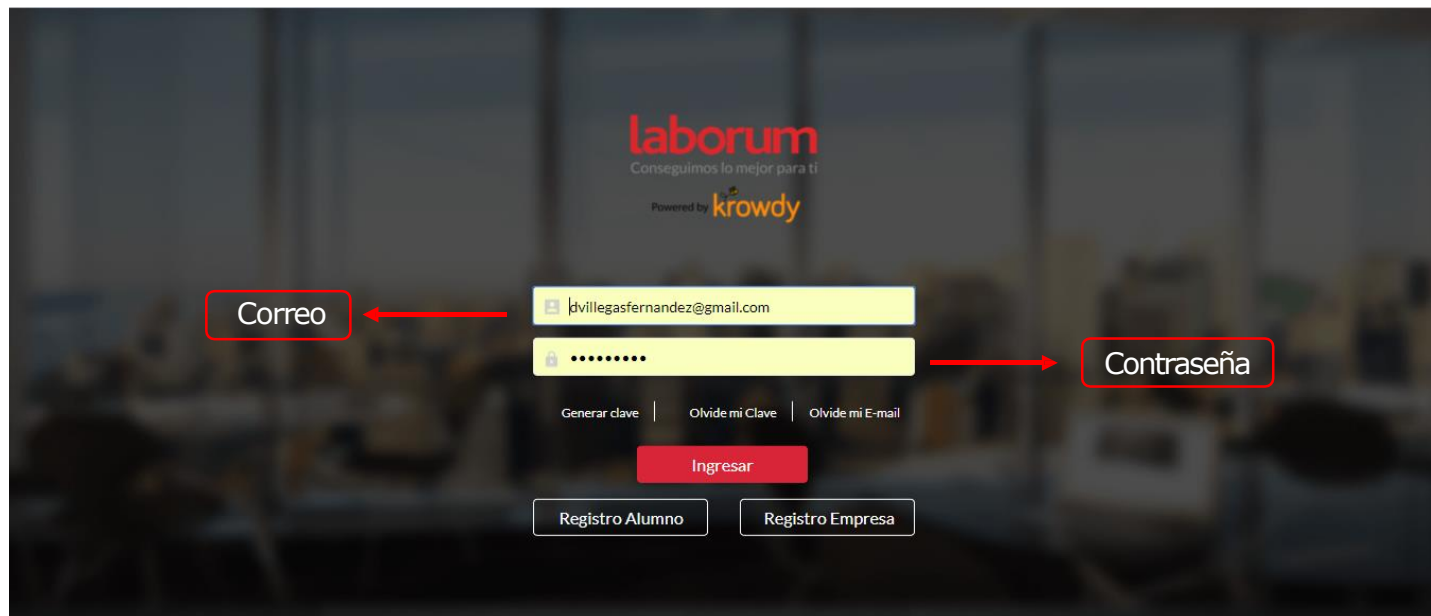


MANUAL BOLSA DE TRABAJO

Accesos

¿Cómo iniciar sesión?

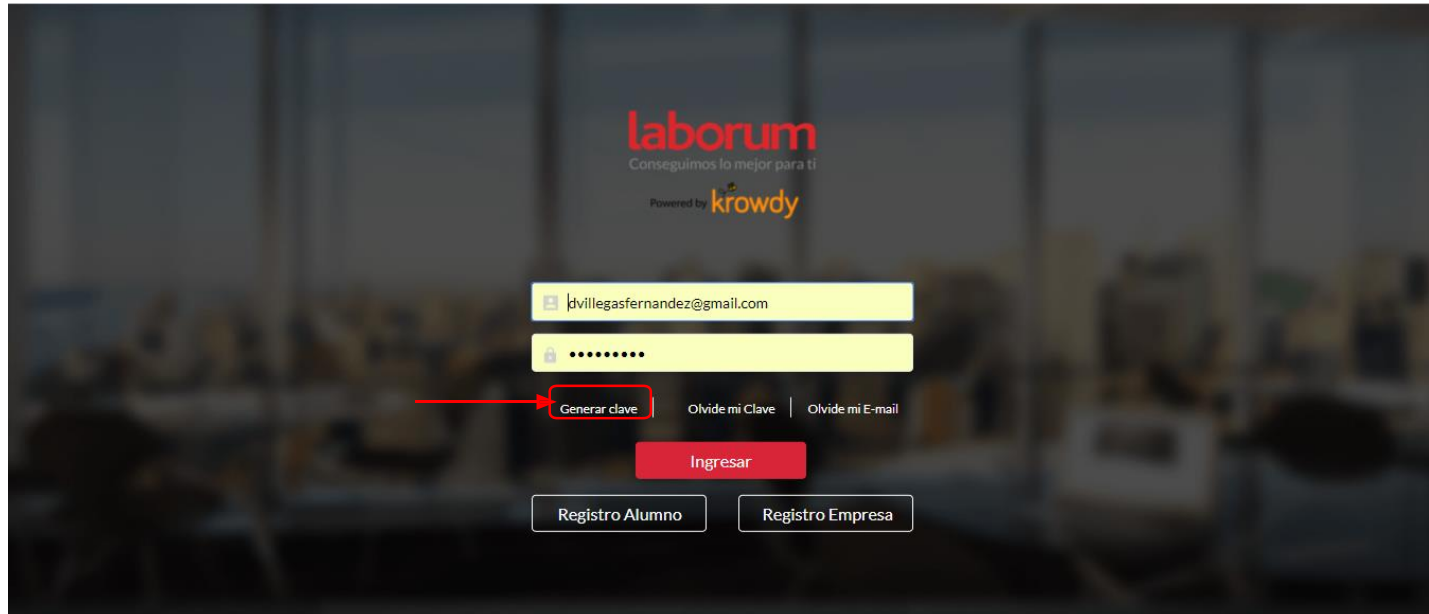
1. Ingresa a <https://laborum.pe/bolsadetrabajo/usdg>
2. Ingresa tu usuario y contraseña



The screenshot shows the login interface for laborum, powered by krowdy. The background is a blurred image of a modern office interior. The laborum logo is at the top center, with the tagline 'Conseguimos lo mejor para ti' and 'Powered by krowdy' below it. The login form consists of two yellow input fields. The first field contains the email address 'jvillegasfernandez@gmail.com' and is annotated with a red box labeled 'Correo' and a red arrow pointing to it. The second field contains masked characters '.....' and is annotated with a red box labeled 'Contraseña' and a red arrow pointing to it. Below the input fields are three links: 'Generar clave', 'Olvide mi Clave', and 'Olvide mi E-mail'. At the bottom of the form is a red 'Ingresar' button. Below the 'Ingresar' button are two buttons: 'Registro Alumno' and 'Registro Empresa'.

¿Eres nuevo?, entonces necesitas crear una contraseña

1. Selecciona "Generar mi clave"



¿Cómo generar tu contraseña?

2. Ingresa tu correo institucional

laborum
Universidad

Ingresa

Regístrate en la DEMO LABORUM

Código de alumno

Número de Documento

Email

Continuar

¿Cómo generar tu contraseña?

3. Recibirás un mensaje como este



Te hemos enviado un email con instrucciones para restablecer tu contraseña de:

camila.carranza@laborum.pe

En caso de no recibir nuestro correo, o ya no tener acceso a este Email, podras contactarnos al bolsadetrabajo@laborum.pe para brindarte todo el apoyo.

[Términos y condiciones](#)
[Políticas de privacidad](#)

Powered by **laborum**

¿Cómo generar tu contraseña?

4. Sigue los pasos indicados en el correo enviado



¿Cómo generar tu contraseña?

5. Estable tu contraseña y confírmala

Restablecer contraseña

Nueva Contraseña



Confirmar Contraseña



Cambiar contraseña

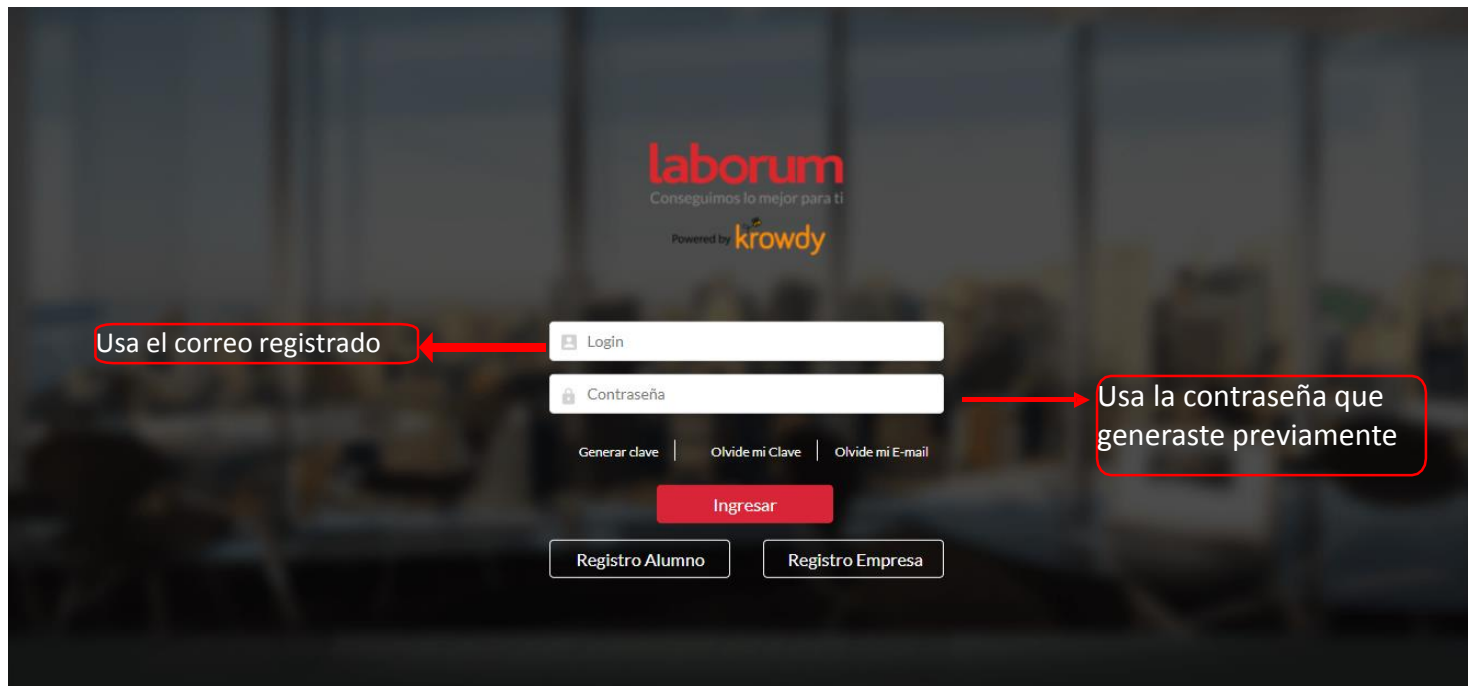
[Términos y condiciones](#)
[Políticas de privacidad](#)

Powered by **laborum**



¿Cómo generar tu contraseña?

6. ¡Listo! Ya puedes iniciar sesión



The screenshot shows the login interface for 'laborum', which is powered by 'krowdy'. The background is a blurred image of a modern office interior. The login form consists of two input fields: 'Login' and 'Contraseña'. A red box highlights the 'Login' field with the text 'Usa el correo registrado' and a red arrow pointing to it. Another red box highlights the 'Contraseña' field with the text 'Usa la contraseña que generaste previamente' and a red arrow pointing to it. Below the input fields are three links: 'Generar clave', 'Olvide mi Clave', and 'Olvide mi E-mail'. At the bottom of the form is a red 'Ingresar' button. Below the 'Ingresar' button are two buttons: 'Registro Alumno' and 'Registro Empresa'.

laborum
Conseguimos lo mejor para ti
Powered by krowdy

Usa el correo registrado

Login

Contraseña

Generar clave | Olvide mi Clave | Olvide mi E-mail

Ingresar

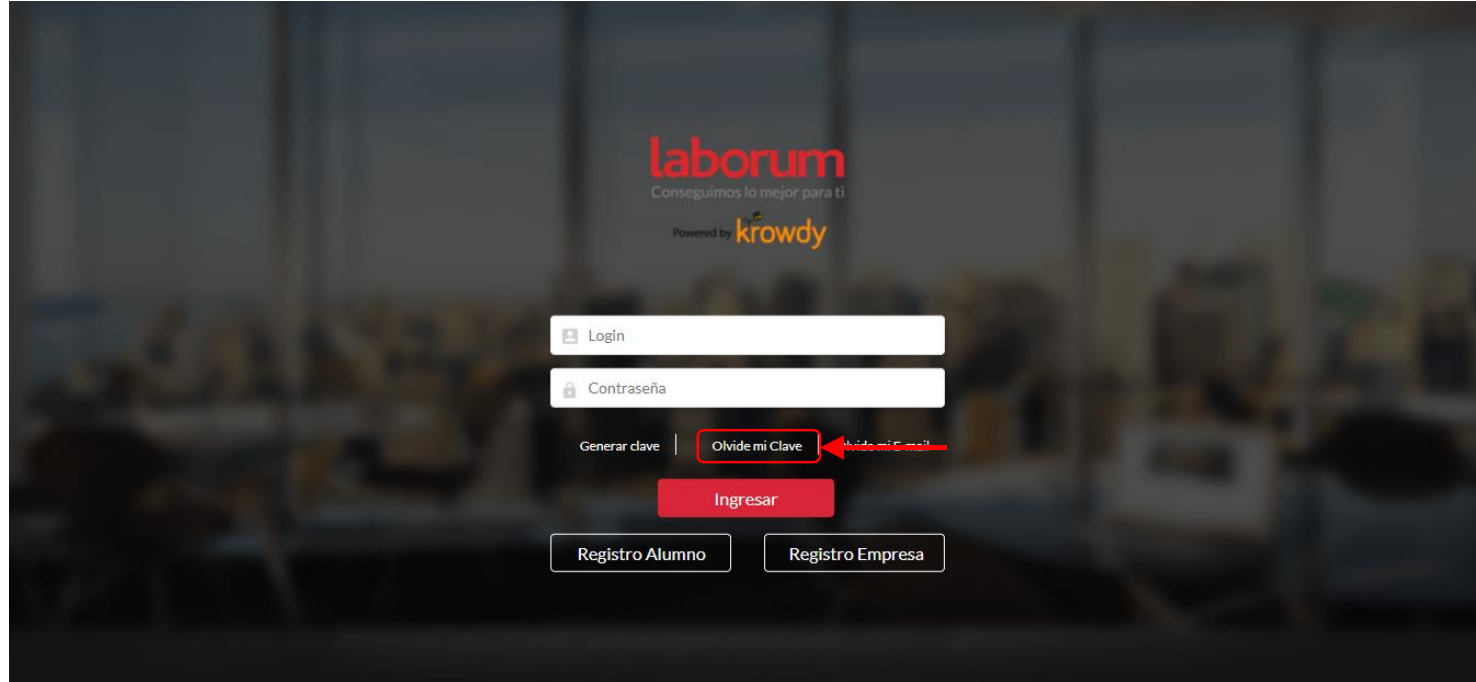
Registro Alumno | Registro Empresa

Usa la contraseña que generaste previamente

Restablecer contraseña

¿Olvidaste tu clave?

1. Selecciona "Olvidé mi clave"
2. Sigue los pasos anteriores.



Actualizar tus datos

¿Cómo actualizar tu perfil?

1. Haz clic en tu imagen de perfil y selecciona "Mi cuenta" para actualizar tus datos o "Mi CV" para actualizar tu currículum.



LOS MÁS BUSCADOS


TAG 1 TAG 2 TAG 3




¿Cómo actualizar tu perfil?

2. Llena todos tus datos personales de contacto y selecciona Guardar.

laborum

Ofertas | Mis Postulaciones | Favoritos | LED | XPO | 

Eficacia del Perfil



Nombre	Apellido Paterno	Apellido Materno
<input type="text" value="Camila Elena"/>	<input type="text" value="Carranza"/>	<input type="text" value="De la Cruz"/>
Pais de Residencia	Departamento	Provincia
<input type="text" value="Perú"/>	<input type="text" value="Lima"/>	<input type="text" value="Lima"/>
Distrito	Dirección	
<input type="text" value="San Miguel"/>	<input type="text" value="Av. ejem 245"/>	
Teléfono	Móvil	
<input type="text" value="Teléfono de casa"/>	<input type="text" value="Número Celular"/>	
Tipo de Documento	Número de Documento	
<input type="text" value="dni"/>	<input type="text" value="Escribe aquí tu número de documento"/>	
Fecha de Nacimiento	Lugar de Nacimiento	
<input type="text" value="02/09/1996"/>	<input type="text" value="Perú"/>	
Género	Estado Civil	Discapacidades
<input type="text" value="Femenino"/>	<input type="text" value="Soltero"/>	<input type="text" value="Ninguna"/>
Email 1	Email 2	
<input type="text" value="Escribe tu email principal"/>	<input type="text" value="Escribe tu email secundario"/>	

¿Cómo actualizar tu perfil?

1. Actualiza tu CV en línea y sube tu versión en PDF

laborum

Q Palabra Clave, Título o Empresa

Buscar


Ofertas

Mis Postulaciones

Favoritos

LED


XPO



Eficacia del Perfil

Activa tu barra de eficacia

Mejora tu CV



Mi Cuenta

Mi CV

NOMBRE

Camila Elena Carranza De la Cruz

PUESTO ACTUAL

EMPRESA ACTUAL

CELULAR / TELEFONO

CORREO ELECTRÓNICO

camila.carranza@laborum.pe

DIRECCIÓN

CIUDAD

ESTADO CIVIL

Soltero

EDAD

22 años

DNI

LUGAR DE NACIMIENTO

Perú

DISCAPACIDAD

-

GENERO

Femenino

"Mi video CV"

Ver CV adjunto

Subir PDF (CV)

*Hasta 2 MB

Idiomas

Inglés

Portugués

Resumen

Proactiva, responsable, voluntaria, con habilidad para trabajar en equipo, orientada al logro, perseverante y gran capacidad para resolver problemas bajo presión. Soy una persona empática, con facilidad para socializar y relacionarme con las personas, líder, con ideas innovadoras, visión global y rápida adaptación a los cambios.

Experiencia laboral

Estudios

Cómo postular

¿Cómo postular?

1. Busca la oferta de trabajo que desees a través de palabras clave.



¿Cómo postular?

2. Escoge la oferta de trabajo que más te interese.

The screenshot displays the laborum job portal interface. At the top, the laborum logo is on the left, followed by a search bar with the placeholder text "Palabra Clave, Título o Empresa" and a "Buscar" button. To the right of the search bar are navigation links: "Ofertas", "Mis Postulaciones", "Favoritos", "LED", "XPO", and a user profile icon. Below the navigation bar, the page is divided into two main sections. On the left is the "Búsqueda" (Search) sidebar, which includes a "Limpiar" (Clear) button and several filter categories: "Buscando actual", "Ubicación", "Área", "Nivel de posición", "Tipo de puesto", "Discapacidad", and "Fecha de publicación". Each filter category has a dropdown menu. On the right is the "Ofertas laborales" (Job Offerings) section, which displays a list of job postings. The first four postings are visible, each with a heart icon to its right. A red arrow points to the heart icon of the first job listing. The footer of the page features the laborum logo on the left, the text "Powered by krowdy" in the center, and a blue diamond shape on the right.

laborum

Palabra Clave, Título o Empresa

Buscar

Ofertas

Mis Postulaciones

Favoritos

LED

XPO

Ordenar por: Ofertas laborales

Eficacia del Perfil

Activa tu barra de eficacia

Mejora tu CV

Búsqueda

Limpiar

Buscando actual

Ubicación

Área

Nivel de posición

Tipo de puesto

Discapacidad

Fecha de publicación

Ofertas laborales

ATENTO

TELEOPERADORES CON/SIN EXPERIENCIA

Fecha: 21/01/2019

Ubicación: Lima / Ate-Vitarte

Área: Comercial

ATENTO

ATENCIÓN AL CLIENTE, VENTAS, COBRANZAS, SOPORTE TÉCNICO,...

Fecha: 21/01/2019

Ubicación: Lima / Ate-Vitarte

Área: Comercial

ATENTO

ASESORES TELEFÓNICOS - TRABAJA EN ATE Y/O CALLAO

Fecha: 21/01/2019

Ubicación: Lima / Ate-Vitarte

Área: Comercial

ATENTO

Call Center - Asesores Telefónicos

Fecha: 21/01/2019

Ubicación: Lima / Ate-Vitarte


Área: Comercial




laborum



Powered by krowdy

¿Cómo postular?



3. Selecciona el botón de "Postular"



 Ofertas  Mis Postulaciones  Favoritos  LED  XPO 



TELEOPERADORES CON/SIN EXPERIENCIA

EMPRESA ATENTO	INDUSTRIA Telecomunicaciones	UBICACIÓN Lima-Lima-Ate-Vitarte	
PUBLICADO 21/01/2019	VÁLIDO HASTA 20/02/2019		

Resumen de la oferta

Área
Ventas, Telecomunicaciones,
Sistemas/Informática, Servicio al
Cliente/Call Center, Otra,
Finanzas, Crédito y Cobranzas,
Comercial, Atención al Cliente

Descripción

¡Ingresa a Atento y empieza a cumplir tus sueños!

Trabaja en el único Contact Center reconocido como el mejor lugar para trabajar, según el ranking Great Place to Work.

En Atento somos más de 16,000 colaboradores ¡Sé parte de nuestra compañía!

Google ha cerrado el anuncio

¿Cómo postular?

4. Verifica tus datos y selecciona Postular nuevamente

laborum

Ofertas

Mis Postulaciones

Favoritos

LED

XPO

Eficacia del Perfil

Activa tu barra de eficacia

Mejora tu CV

MI Cuenta

MI CV

POSTULANDO OFERTA

Postular

TELEOPERADORES CON/SIN EXPERIENCIA

NOMBRE

Camila Elena Carranza De la Cruz

PUESTO ACTUAL

EMPRESA ACTUAL

CELULAR / TELEFONO

CORREO ELECTRÓNICO

Jr. Independencia 475 Urb. Pando

980787376 / 5051648

camila.carranza@laborum.pe

DIRECCIÓN

CIUDAD

ESTADO CIVIL

EDAD

Jr. Independencia 475 Urb. Pando

Lima / Lima / San Miguel

Soltero

22 años

DNI

LUGAR DE NACIMIENTO

DISCAPACIDAD

GENERO

76968895

Perú

-

Femenino

"Mi video CV"

Ver CV adjunto

Subir PDF (CV)

*Hasta 2 MB

Resumen

Proactiva, responsable, voluntaria, con habilidad para trabajar en equipo, orientada al logro, perseverante y gran capacidad para resolver problemas bajo presión. Soy una persona empática, con facilidad para socializar y relacionarme con las personas, líder, con ideas innovadoras, visión global y rápida adaptación a los cambios.

¿Cómo postular?

5. ¡Listo! Ya te encuentras postulando

laborum



Palabra Clave, Título o Empresa

Buscar

Ofertas

Mis Postulaciones

Favoritos

LED

XPO



Camila Elena Carranza De la Cruz

Has postulado al aviso

TELEOPERADORES CON/SIN EXPERIENCIA

[Continúa tu búsqueda](#)

Ofertas relacionadas

Creemos que estas ofertas también podrían interesarte:



laborum

GRACIAS